

Разработка тестов с помощью Google форм в условиях дистанционного обучения

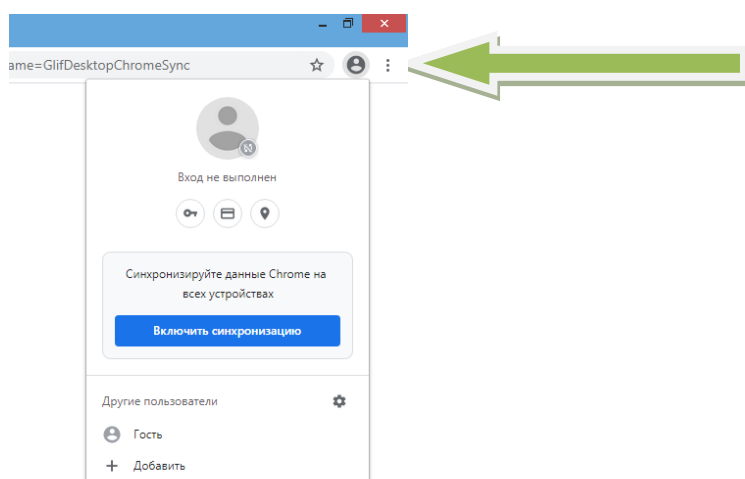
1. Зайти в аккаунт Google, если нет зарегистрироваться

Записать

логин _____

пароль _____

2. запустить Google хром, в правом верхнем углу, нажать для входа в аккаунт

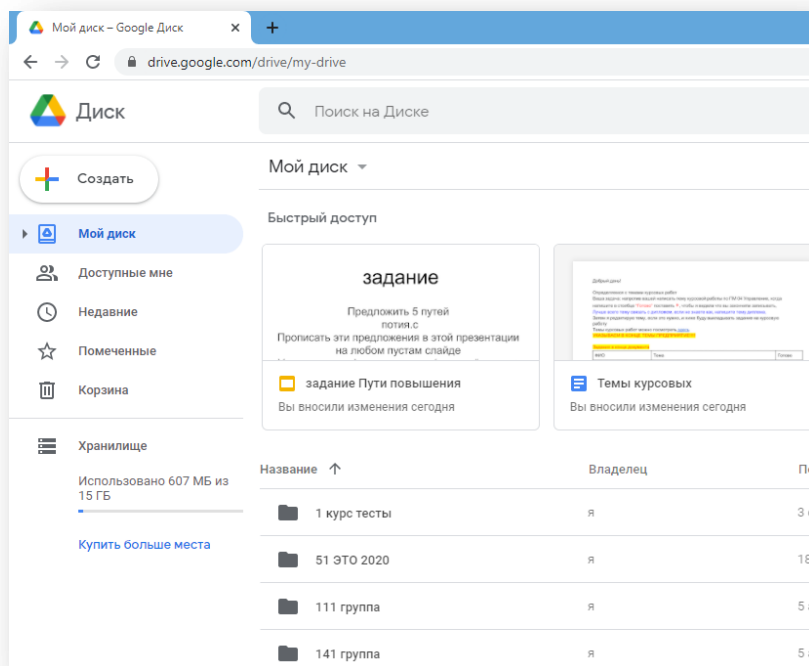

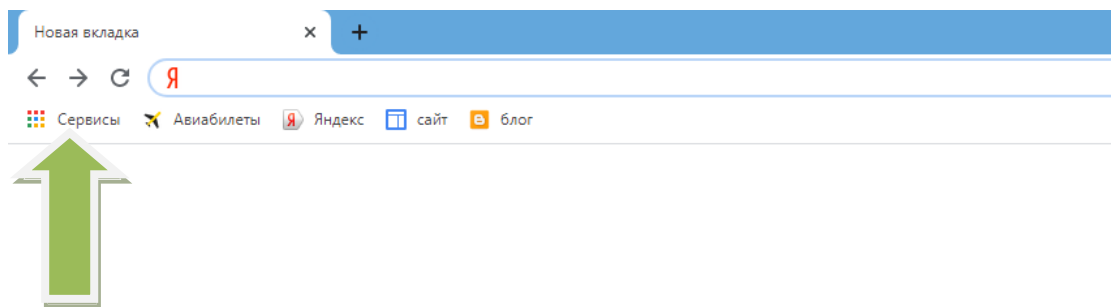


3. Вводим логин и пароль

A screenshot of the Google Chrome login page. At the top is the Google logo. Below it is the title 'Вход в Chrome'. The main text says 'Войдите в аккаунт Google, чтобы пользоваться своими закладками, паролями, историей просмотра страниц и другими настройками на любом устройстве.' (Sign in to your Google account to use your bookmarks, passwords, page history, and other settings on any device). Below this is a text input field with the placeholder 'Телефон или адрес эл. почты'. Under the field is a link 'Забыли адрес электронной почты?'. Below that is a note 'Работаете на чужом компьютере? Включите гостевой режим. Подробнее...' and a link 'Подробнее...'. At the bottom are two buttons: 'Создать аккаунт' (Create account) and 'Далее' (Next).

4. Для работы с формами запускаем Google Диск

1. Способ нажать на «Сервисы»
2. Способ на «Google Диск»
3. Ввести в поисковую строку Google Диск



Открывается приложение Google Диск

Работа на диске, осуществляется по тому же принципу, что и на флешке

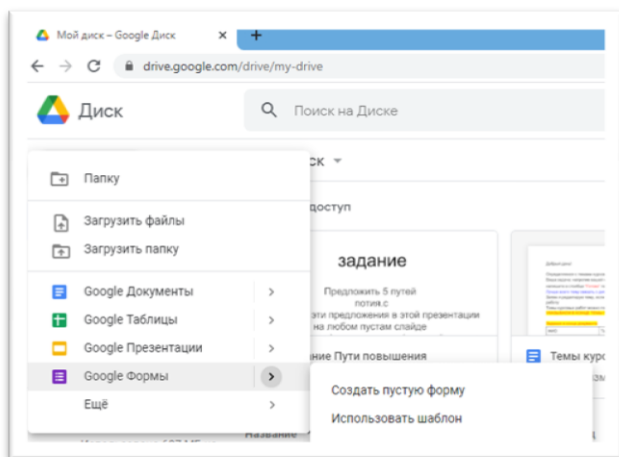
Нажимая на кнопку «СОЗДАТЬ» можно создавать папки, документы текстовые, презентации и формы

Сегодня мы работаем с формами

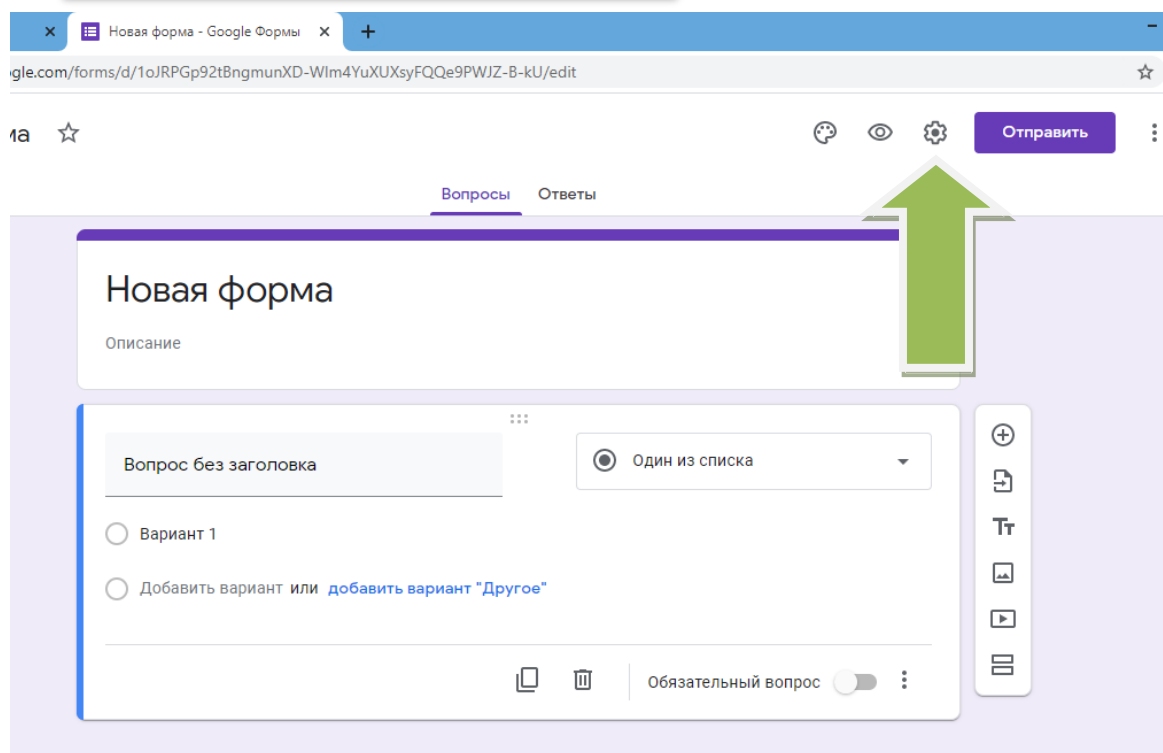
Нажимаем кнопку «Создать»

I СОЗДАНИЕ ФОРМЫ (ТЕСТА)

Google Формы → Создать пустую форму



Откроется новая вкладка редактор Форм (тестов)

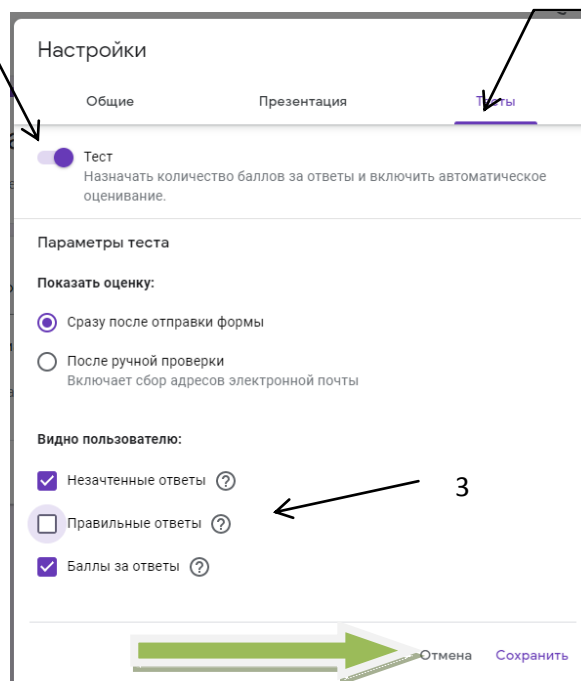


Производим настройку теста

1. Нажать на вкладку Тесты
2. Нажать на включатель «Тест» (все станет ярким)
3. Устанавливаем флажки, что будет видно студентам после прохождения теста,
4. Рекомендую убрать правильные ответы, обычно пересылают друг другу.
5. Нажимаем «Сохранить»

Настраиваем тему (оформление), нажимаем на

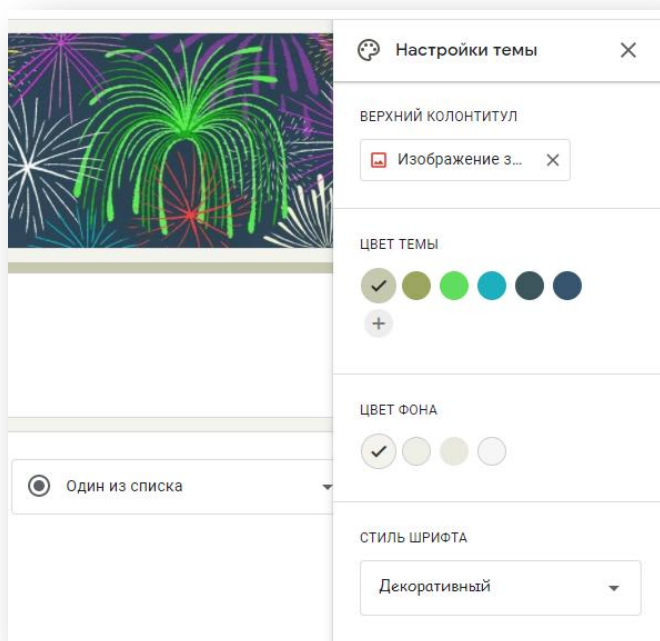
палитру 



1

2

3



Заккрыть оформление

Изменить картинку вверху формы

Изменить фон

II ЗАПОЛНЕНИЕ ТЕСТА

Вносим название теста и описание

Например,

ОПИСАНИЕ И КРИТЕРИИ МОЖНО ПРОПИСАТЬ В КОНЦЕ ОФОРМЛЕНИЯ ТЕСТА

Для добавления вопроса нажать ⊕

Тип вопроса

Для добавления вопроса

Устанавливаем обязательный вопрос

Выбрать тип вопроса

Текст – одно два слова должны быть в ответе

Текст (абзац) – ответ должен содержать предложение и более

Один из списка – один правильный ответ (закрытый тест)

Несколько – выбрать несколько правильных ответов

Раскрывающий – один правильный ответ (все ответы сразу не показаны, они в дополнительном маленьком окне)

Загрузка – должен быть загружен файл, например, график

сетка

	материальные затраты	оплата труда	социальные нужды	амортизация
премия и надбавки рабочим	<input type="radio"/>	<input type="radio"/>	<input type="radio"/>	<input type="radio"/>
Электроэнергия	<input type="radio"/>	<input type="radio"/>	<input type="radio"/>	<input type="radio"/>
налоги	<input type="radio"/>	<input type="radio"/>	<input type="radio"/>	<input type="radio"/>
отчисления в пенсионный фонд	<input type="radio"/>	<input type="radio"/>	<input type="radio"/>	<input type="radio"/>
семена и корм	<input type="radio"/>	<input type="radio"/>	<input type="radio"/>	<input type="radio"/>
медицинское	<input type="radio"/>	<input type="radio"/>	<input type="radio"/>	<input type="radio"/>
отчисления на	<input type="radio"/>	<input type="radio"/>	<input type="radio"/>	<input type="radio"/>

Вводим формулировку вопроса и варианты ответов

Обязательный вопрос

ТРИ ТОЧКИ, перемешивать варианты ответов

Установить правильные ответы и баллы за них, нажимаем на «ОТВЕТЫ», для каждого вопроса отдельно

The screenshot shows the 'Answers' tab for a multiple-choice question: '3. Что не входит в производственную себестоимость?'. The question is worth 2 points. The correct answers are 'затраты на транспортировку молока на завод' and 'аренда помещений', both marked with green checkmarks. A callout arrow points to the point value with the text 'Определяем балл за вопрос'. Another callout arrow points to the green checkmarks with the text 'Указываем правильные варианты'.

обеспечивает выбор направлен...

Выберите верные варианты:

3. Что не входит в производственную себестоимость? 2 балл.

- ☐ оплата труда рабочих
- ☐ корма животных и семена
- ☐ содержание зданий и машин
- ☒ затраты на транспортировку молока на завод
- ☒ аренда помещений

[Добавить пояснение](#)

[Готово](#)

Определяем балл за вопрос

Указываем правильные варианты

Нажимаем «ГОТОВО», ваш вопрос готов, снова нажимаем ⊕ и формируем новый вопрос.

This screenshot shows the same question as the previous one, but with a callout arrow pointing to the 'Несколько из списка' (Multiple choice) dropdown menu with the text 'менять местами и перетаскивать' (swap and drag).

3. Что не входит в производственную себестоимость?

☒ Несколько из списка

- ☐ оплата труда рабочих
- ☐ корма животных и семян
- ☐ содержание зданий и машин
- ☐ затраты на транспортировку молока на завод
- ☐ аренда помещений
- ☐ Добавить вариант или [добавить вариант "Другое"](#)

[ОТВЕТЫ](#) (2 балла)

Обязательный вопрос

менять местами и перетаскивать

Вопросы можно менять местами и перетаскивать

Первый вопрос – это фамилия и имя, за него ставим 0 баллов

The screenshot shows the 'Answers' tab for a short-answer question: 'Фамилия и Инициалы'. The question is worth 0 points. The 'Обязательный вопрос' (Required question) toggle is turned on.

Фамилия и Инициалы

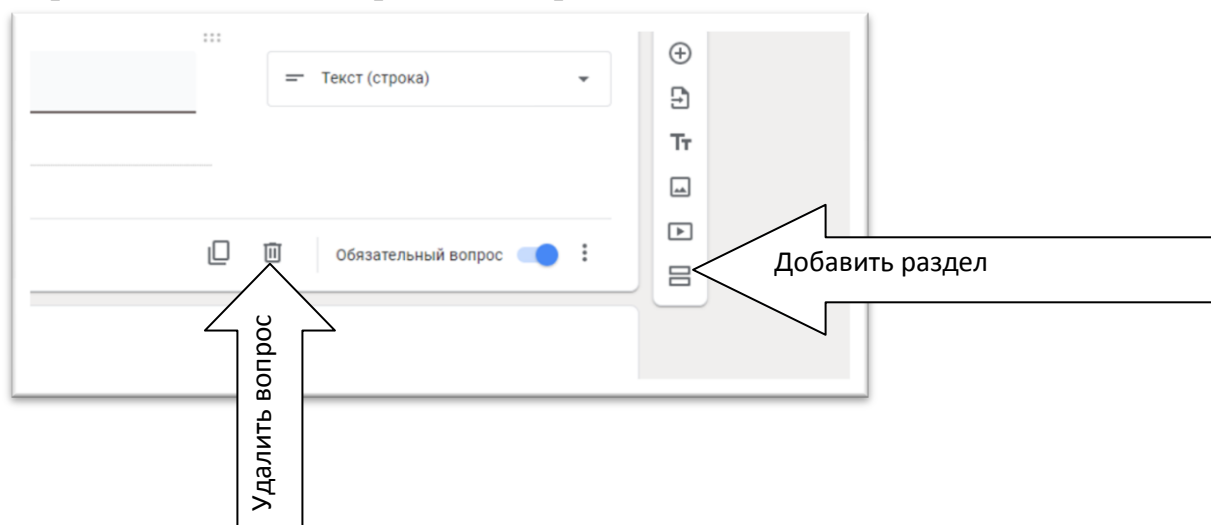
Краткий ответ

[ОТВЕТЫ](#) (0 баллов)

Обязательный вопрос

РАЗДЕЛЫ В ТЕСТЕ

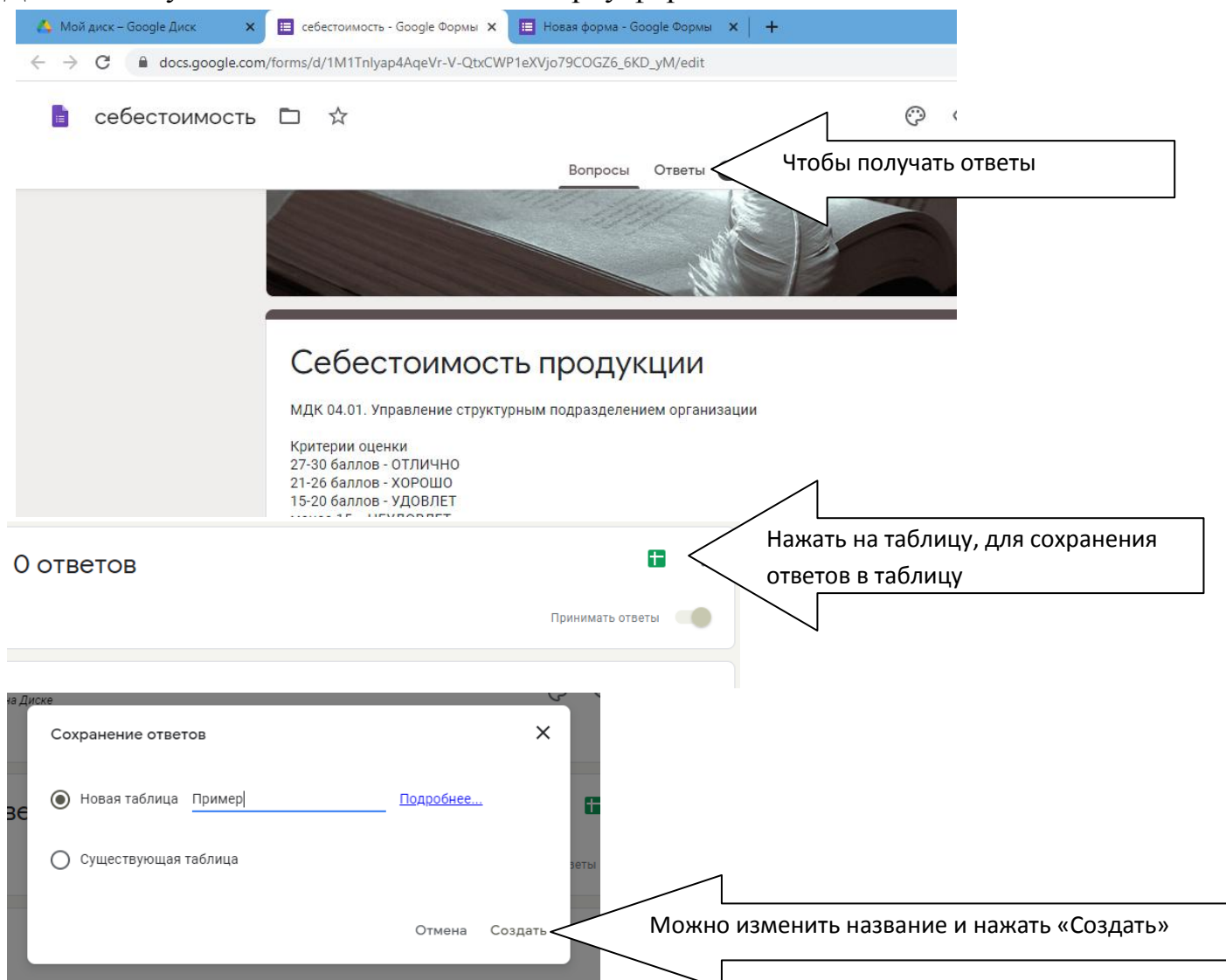
Вопросы в тесте можно разбить по разделам



III РЕЗУЛЬТАТЫ ТЕСТИРОВАНИЯ

Результаты тестирования приходят на диск в таблицу

Для этого нужно нажать «ОТВЕТЫ» вверху формы



Вопросы **Ответы** Всего: 1

0 ответов

Принимать ответы ☒

Ответы принимаются

Поставим указатель принимать ответы

Если тестирование закончилось, закрыть тест, поставить - не принимать ответы

441 группа – Google Диск себестоимость – Google Формы себестоимость (ответ) – Google Новая форма – Google

drive.google.com/drive/folders/10rMNIfoh2EES4EjRqHnX5kugerHE0g_7

Диск Поиск на Диске

Создать

Мой диск 441 группа

Название	Владелец	Последнее изменение
23.03. 3 пара	я	23 мар
441 грЖурнал	я	19 апр
задание Пути повышения	я	21:34
Итогов по МДК 04	я	10 апр
Итогов по МДК 04 (Ответы)	я	16 мая
Копия Тема: Управленческий учет	я	26 мар
Мотивация	я	27 мар
пример прези для защиты курсов	я	11 апр
себестоимость	я	21:18
себестоимость (ответ)	я	00:07
Табель Т-12 рабочий	я	29 апр
Табель Т-12 рабочий копия	я	26 мар

Использовано 607 МБ из 15 ГБ

Купить больше места

Ответы

Тест

Ответы сохраняются в форме Excel таблицы

441 группа – Google Диск себестоимость – Google Формы себестоимость (ответ) – Google Новая форма – Google

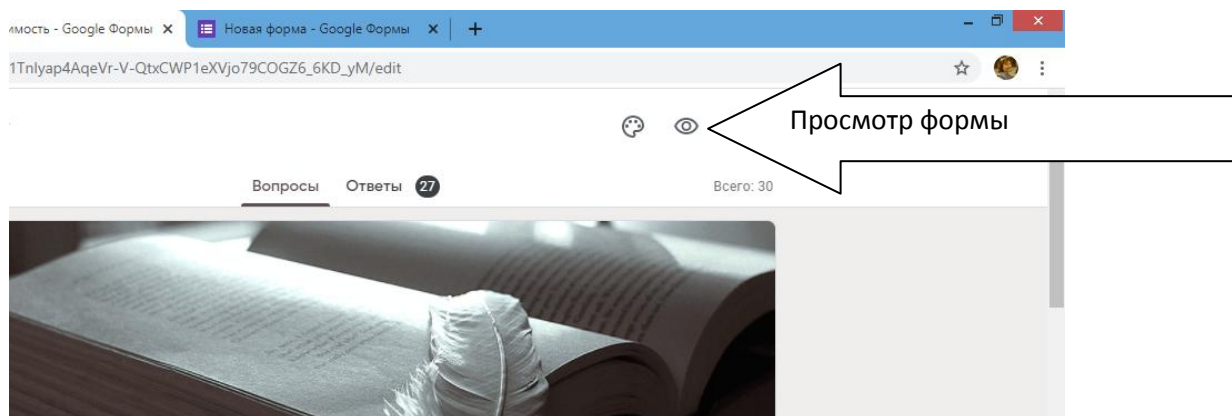
docs.google.com/spreadsheets/d/1sPcE6ZgHoi4RYkKvumA2G5xtuT0XMqBNkNtuAY5Ko5k/edit#gid=189650220

себестоимость (ответ) Файл Правка Вид Вставка Формат Данные Инструменты Форма Дополнения Справка Последнее изменение

100% р. % .0 .00 123 По умолча... 10 В I A A B C D E F G

Отметка времени	А	В	С	Д	Е	Ф	Г
1	Отметка времени	Баллы	Фамилия и Инициал	1. Себестоимость прод	2. Какие фун	2. Какие функции выпог	2. Какие функции
2	21.03.2020 0:35:35	27 / 30	Проба	денежное выражение з	да	нет	да
3	21.03.2020 0:38:56	19 / 30	Прроп	денежное выражение з	да	нет	да
4	21.03.2020 9:37:36	15 / 30	Руднев. Е. В.	затраты на расходные	да	да	нет
5	21.03.2020 10:00:5	15 / 30	Сарсимбаев Т.К	денежное выражение з	да	нет	да
6	21.03.2020 10:10:5	17 / 30	Шанина Алина	денежное выражение з	да	нет	нет
7	21.03.2020 10:14:5	20 / 30	Бабанов Дмитрий	денежное выражение з	да	нет	да
8	21.03.2020 10:16:2	25 / 30	Коряков Денис	денежное выражение з	да	нет	да
9	21.03.2020 10:35:4	17 / 30	Петров Владимир	затраты на расходные	да	нет	да
10	21.03.2020 10:35:4	18 / 30	Баженов В.В.	затраты на расходные	да	нет	да
11	21.03.2020 10:47:4	20 / 30	Замараев М. И.	денежное выражение з	да	нет	да
12	21.03.2020 10:50:1	19 / 30	Шорикова Я.А.	денежное выражение з	да	нет	нет
13	21.03.2020 11:13:5	19 / 30	Голенищев С.А	затраты на расходные	да	нет	да
14	21.03.2020 11:18:5	17 / 30	Бояркин Захар	издержки на производс	да	нет	да
15	21.03.2020 11:57:0	15 / 30	Федоров Ю. Г.	денежное выражение з	да	нет	да
16	21.03.2020 12:03:3	15 / 30	Федоров Ю. Г.	денежное выражение з	да	нет	да

IV ПРОСМОТР ТЕСТА И ОТПРАВКА ССЫЛКИ НА ТЕСТ



При просмотре теста открывается новая вкладка, как тест будет выглядеть для обучающихся.

A screenshot of a Google Forms test in preview mode. The browser tabs include 'Себестоимость продукции'. The address bar shows a long URL. The form title is 'Себестоимость продукции'. Below the title, there is a subtitle 'МДК 04.01. Управление структурным подразделением организации'. A table of evaluation criteria is shown: 'Критерии оценки' with rows for '27-30 баллов - ОТЛИЧНО', '21-26 баллов - ХОРОШО', '15-20 баллов - УДОВЛЕТ', and 'менее 15 - НЕУДОВЛЕТ'. A red asterisk indicates 'Обязательно'. At the bottom, there is a text input field labeled 'Фамилия и Инициалы *'.

Для отправки ссылки для прохождения тестирования, можно скопировать ссылку в адресной строке
Другой способ, нажать кнопку «ОТПРАВИТЬ», нажать на знак «ССЫЛКА» и скопировать ссылку
кнопка «КОПИРОВАТЬ».

