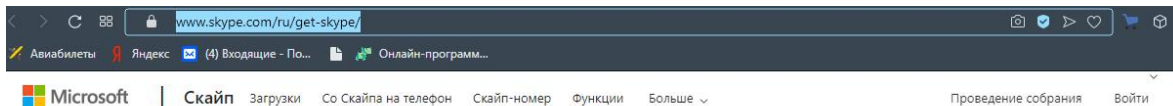


Три варианта работы со Skype

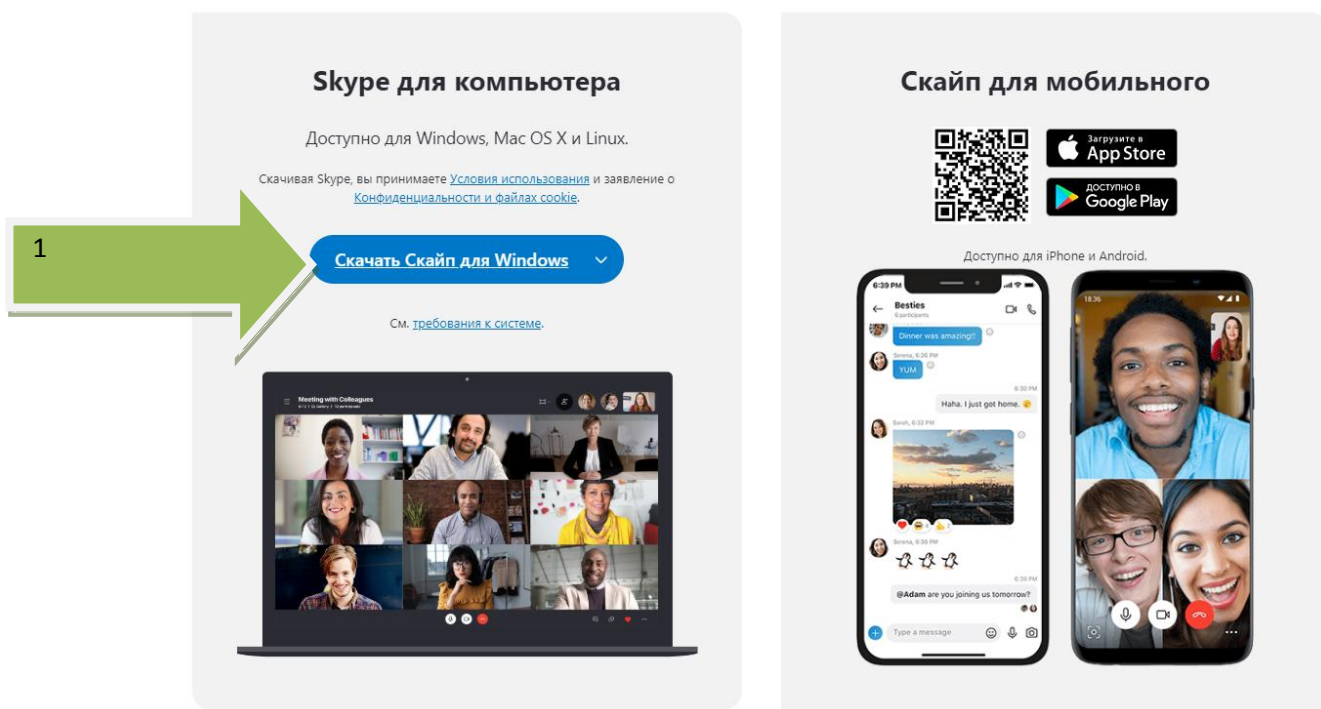
1. Установить на ПК и работать с компьютера.
2. Не устанавливать на ПК, а заходить через браузер.
3. Установить на телефоне (у кого нет на ПК видеокамеры и микрофона, но есть на телефоне)

1 вариант - Установить Skype на ПК

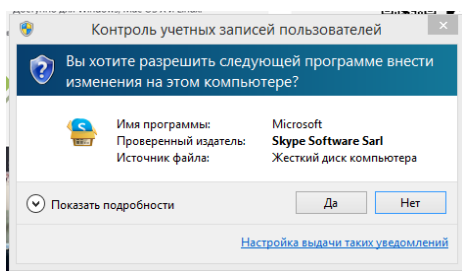
1. в адресную строку вбиваем (или копируем ссылку <https://www.skype.com/ru/get-skype/>)
2. Нажимаем скачать



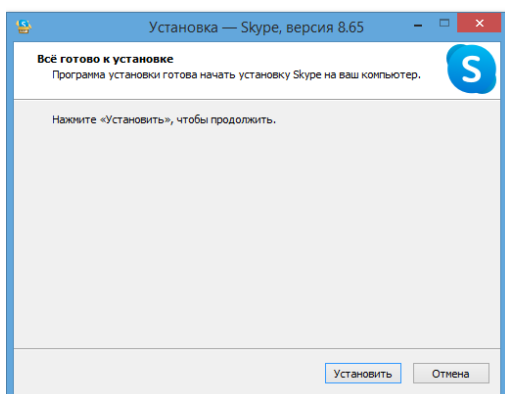
Скачать Skype




3. Находим файл, который загрузили (скорее всего в загрузках) и нажимаем на него 2 раза, чтобы запустить



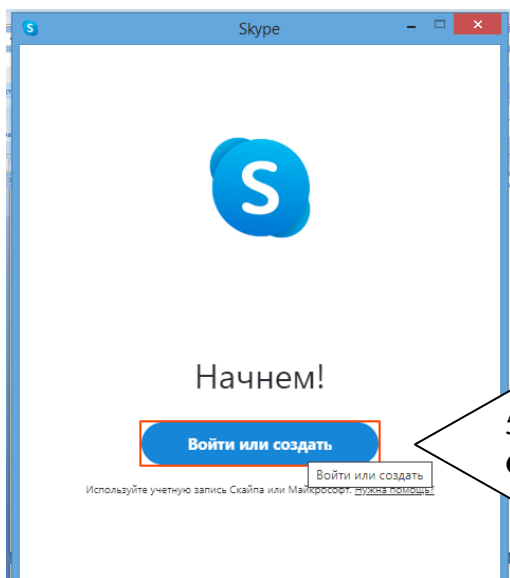
2. Нажимаем ДА



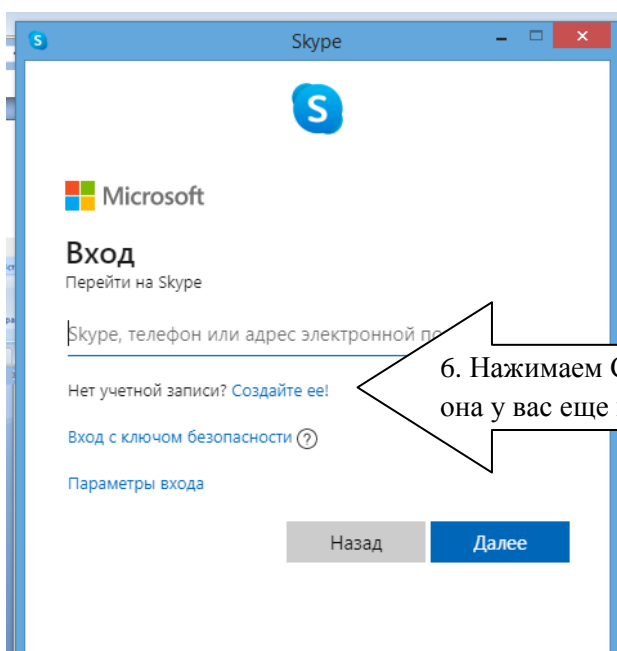
3. Нажимаем Установить



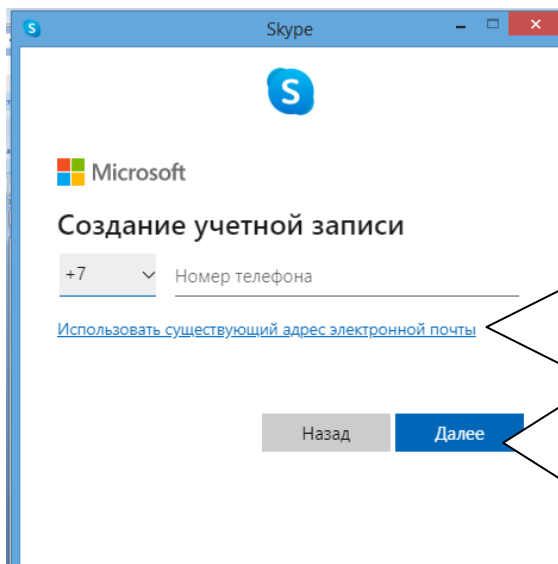
4. Ждем, когда загрузится.
Нажимаем ПОЕХАЛИ!



5. Нажимаем **ВОЙТИ ИЛИ СОЗДАТЬ**

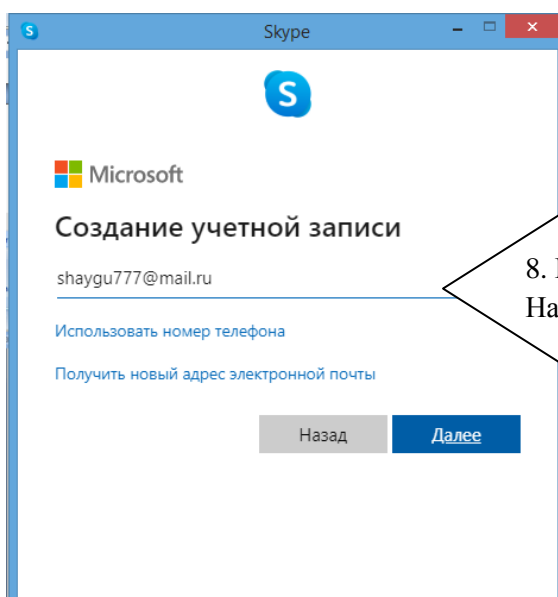


6. Нажимаем СОЗДАТЬ ЕЁ (если она у вас еще не создана)

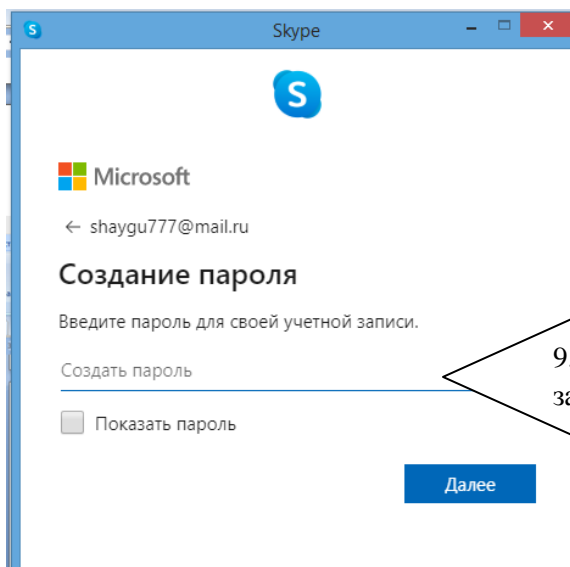


7. Нажимаем ИСПОЛЬЗОВАТЬ
СУЩЕСТВУЮЩИЙ АДРЕС ЭЛ ПОЧТЫ

Нажимаем ДАЛЕЕ



8. Вводим адрес своей эл. почты
Нажимаем ДАЛЕЕ



9. Придумываем свой пароль. Желательно его
записать Нажимаем ДАЛЕЕ

Skype

Microsoft

← shaygu777@mail.ru

Как вас зовут?

Перед тем как вы сможете использовать это приложение, требуется указать некоторую дополнительную информацию.

Фамилия

Имя

Далее

10. Укажите Фамилию и Имя
Нажимаем ДАЛЕЕ

Skype

Microsoft

← shaygu777@mail.ru

Как вас зовут?

Перед тем как вы сможете использовать это приложение, требуется указать некоторую дополнительную информацию.

Глушкова

Светлана

Далее

Skype

Microsoft

← shaygu777@mail.ru

Проверка эл. почты

Введите код, отправленный на **shaygu777@mail.ru**. Если вы не получили электронное письмо, проверьте папку нежелательной почты или [повторите попытку](#).

Введите код

☐ Я хочу получать информацию, советы и предложения для продуктов и служб Майкрософт.

Нажимая кнопку **Далее**, вы принимаете [Заявление о конфиденциальности](#) и [Соглашение об использовании служб Майкрософт](#).

Далее

Затем на электронную почту будет отправлено письмо для подтверждения. Заходим в почту

Написать письмо

Входящие 1

Социальные сети

Рассылки 5

Письма себе

Отправленные

Черновики

Спам

Корзина Очистить

Новая папка

Проверка адреса электронной почты

Регистрация

Служба технической поддержки учетных записей Майкрософт Сегодня, 22:47 Кому: вам

Учетная запись Майкрософт

Проверка адреса электронной почты


Чтобы завершить настройку учетной записи Майкрософт, нам нужно убедиться, что это ваш адрес электронной почты.

Для проверки адреса электронной почты используйте этот код безопасности: **1865**

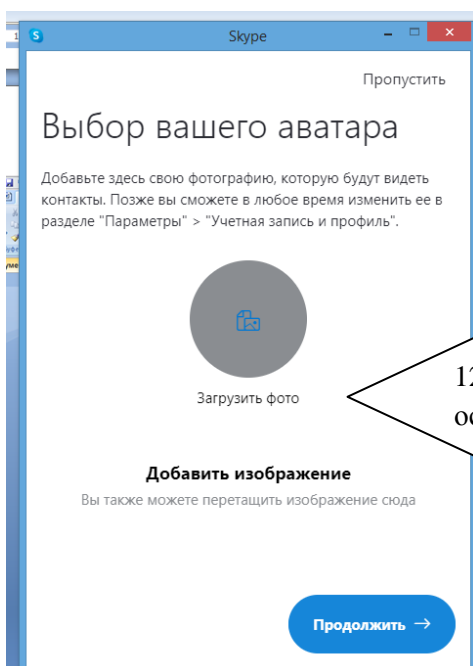
Если вы не запрашивали этот код, можете смело игнорировать это сообщение с электронной почты. Возможно, кто-то ввел ваш адрес электронной почты по ошибке.

С уважением,
служба технической поддержки учетных записей Майкрософт

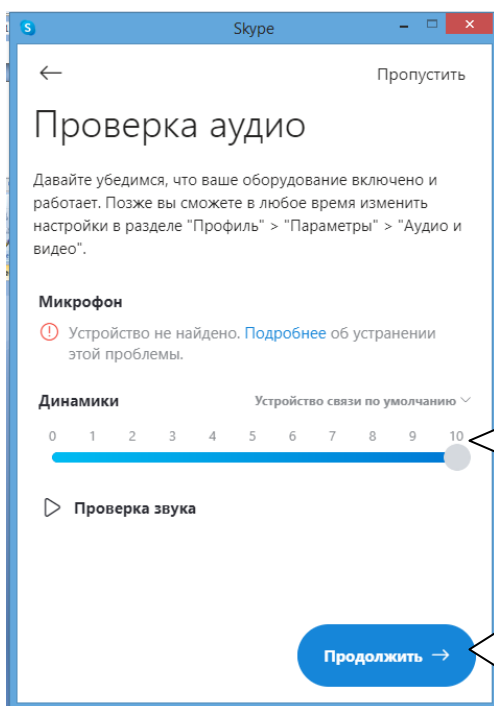
Открываем письмо, находим код и переходим обратно в Skype



11. Вводим код
Нажимаем ДАЛЕЕ

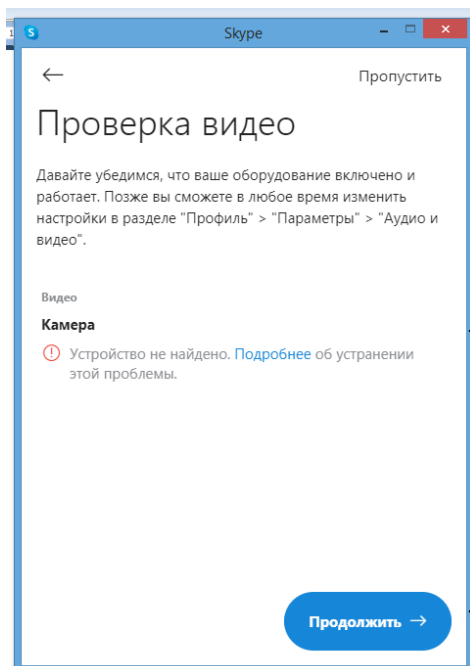


12. Можно загрузить фото, его будут видеть остальные. Нажимаем ПРОДОЛЖИТЬ



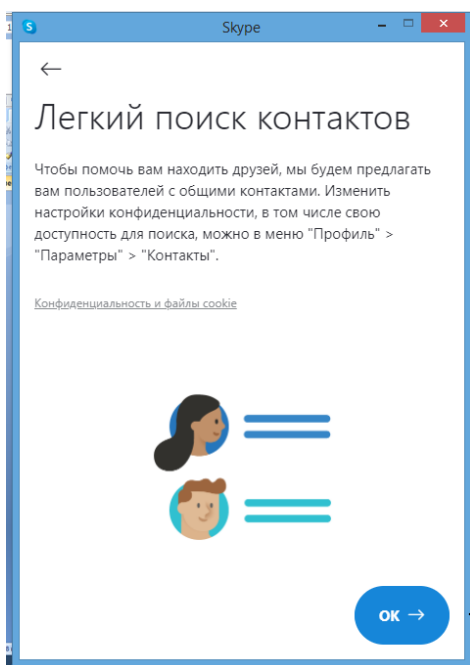
13. Проверяем микрофон, если что-нибудь говорите, то дорожка будет двигаться, значит вас слышат

Нажимаем ПРОДОЛЖИТЬ



14. Проверяем КАМЕРУ, если ВЫ ПОЯВИТЕСЬ НА ЭКРАНЕ, значит вас ВИДНО

Нажимаем ПРОДОЛЖИТЬ

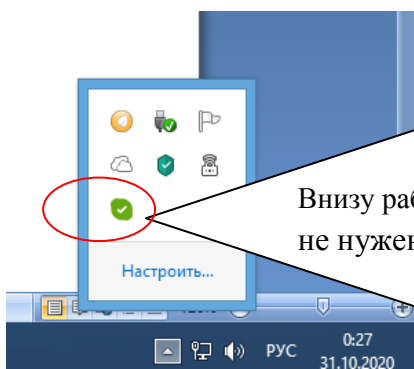


15. Нажимаем ОК

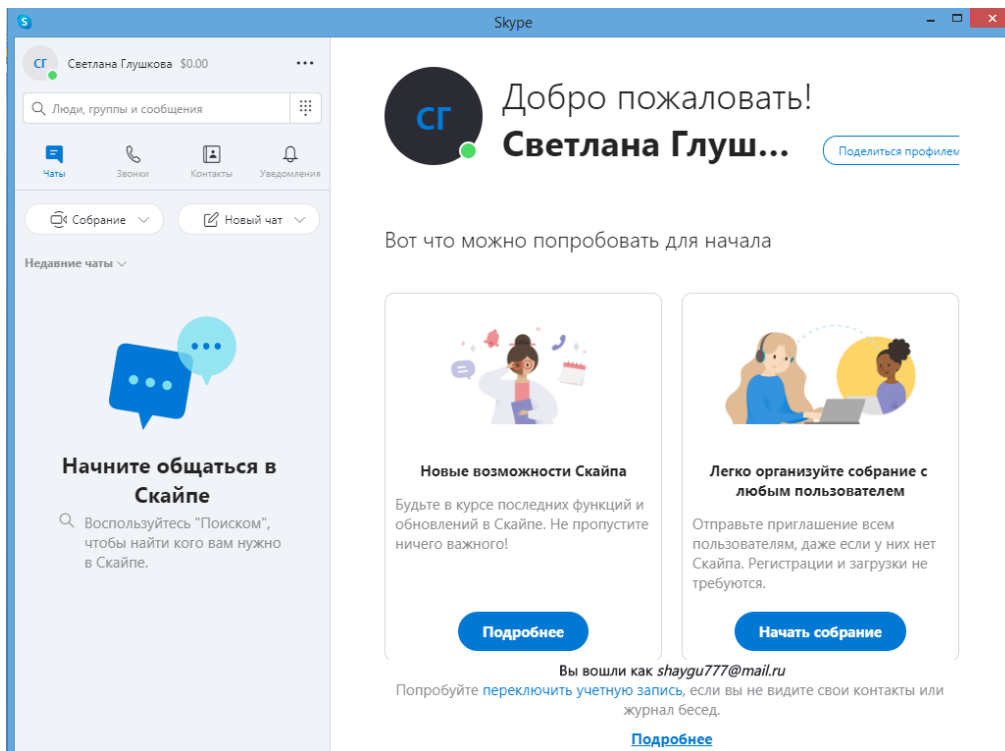
ВАША НАСТРОЙКА ЗАВЕРШЕНА!

Переходим в сам Skype (он сам откроется)

Вы готовы к работе

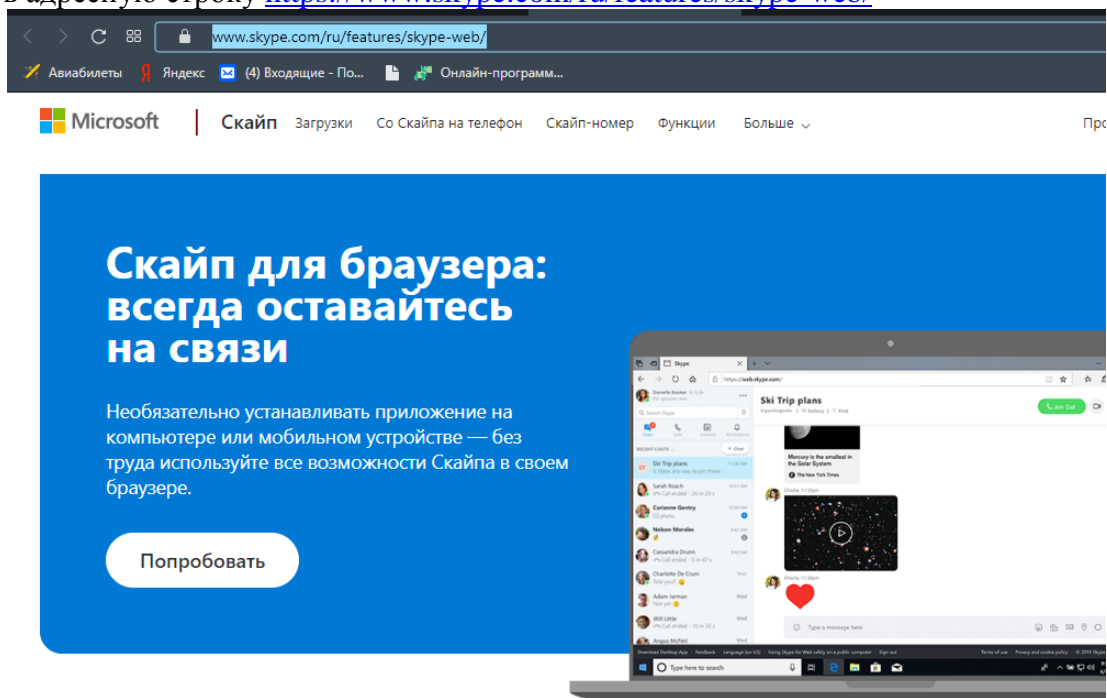


Внизу рабочего стола появится значок программы Skype, если Skype не нужен, нажать правой кнопкой мыши – Выйти из Skype



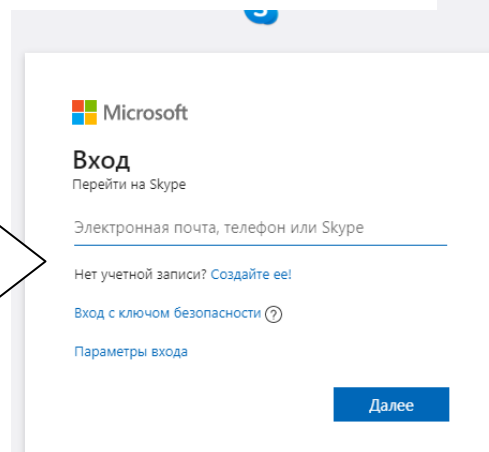
2 вариант – Работать в Skype в браузере

Можно ввести в поисковую строку «Skype онлайн», можно скопировать ссылку и вставить в адресную строку <https://www.skype.com/ru/features/skype-web/>

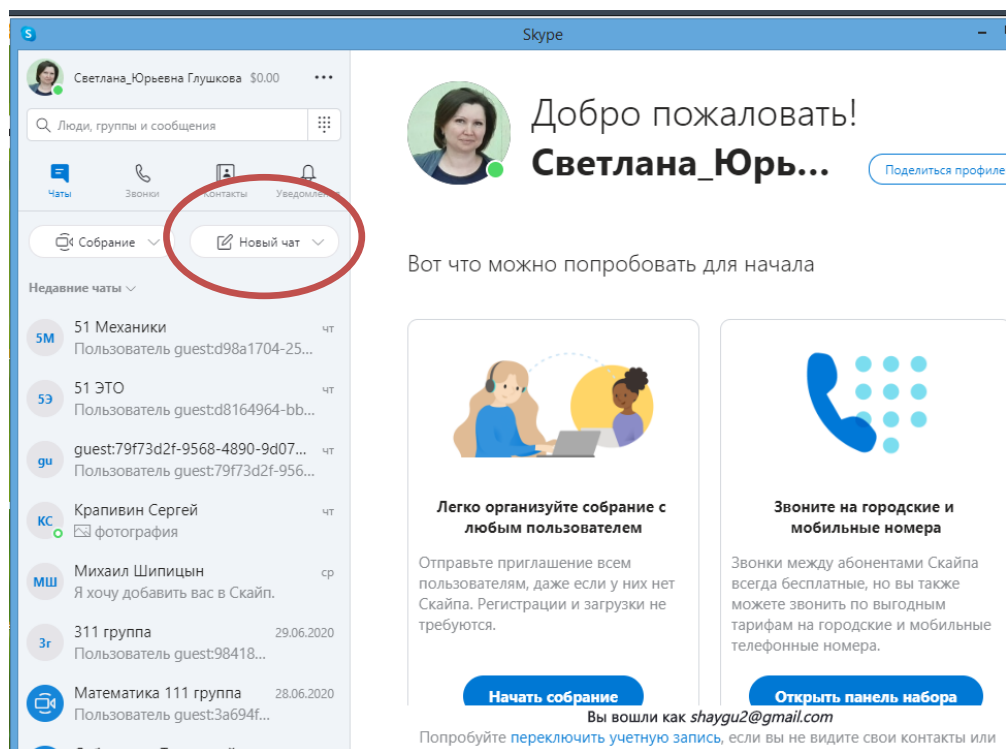


Нажимаем «ПОПРОБОВАТЬ»

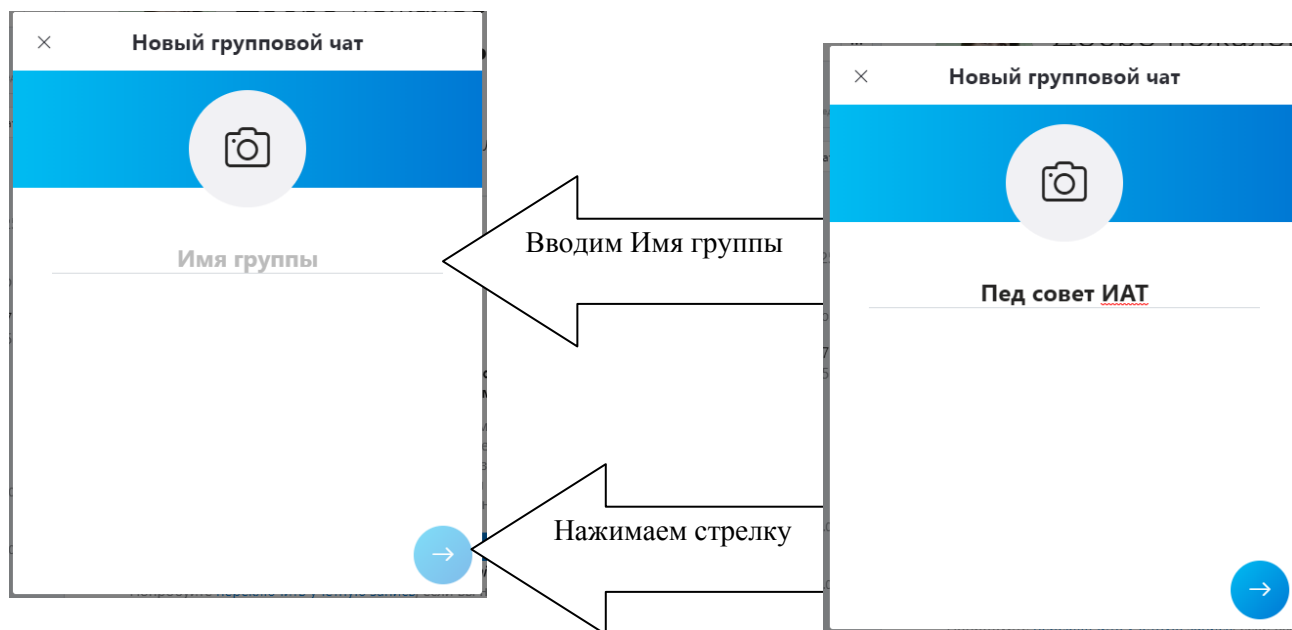
Смотрим с п 4 выше, и выполняем те же действия, только в браузере

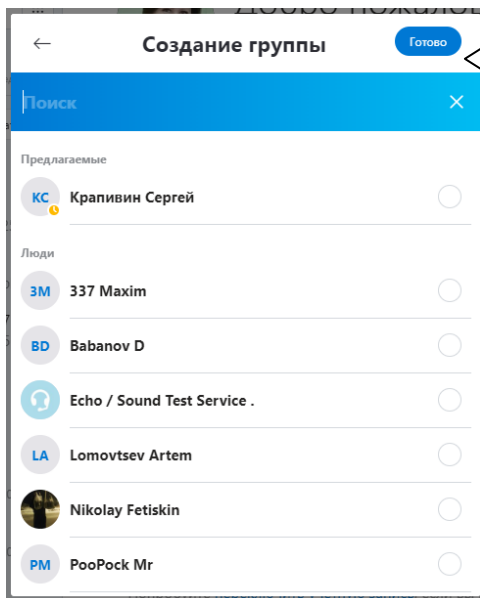


Для создания общего чата



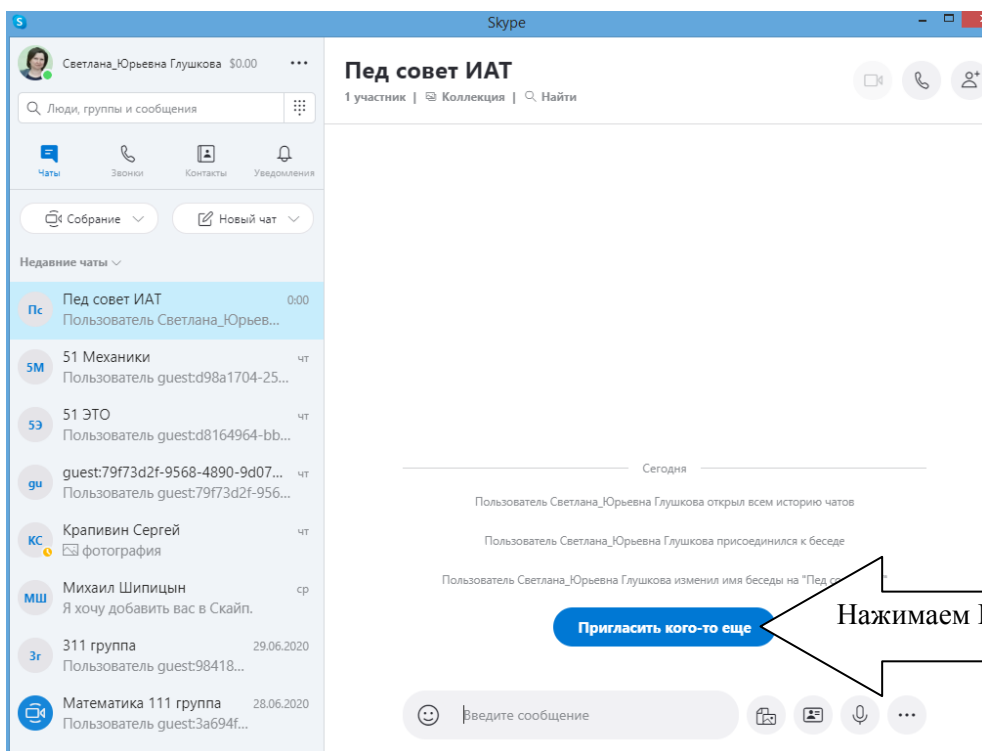
Новый чат -> Создать групповой чат



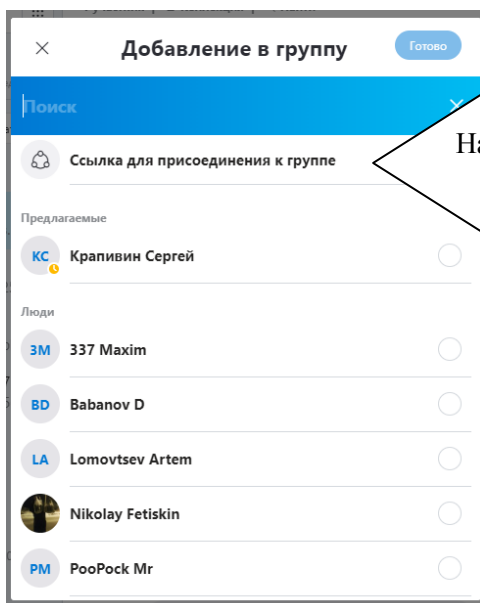


Нажимаем Готово

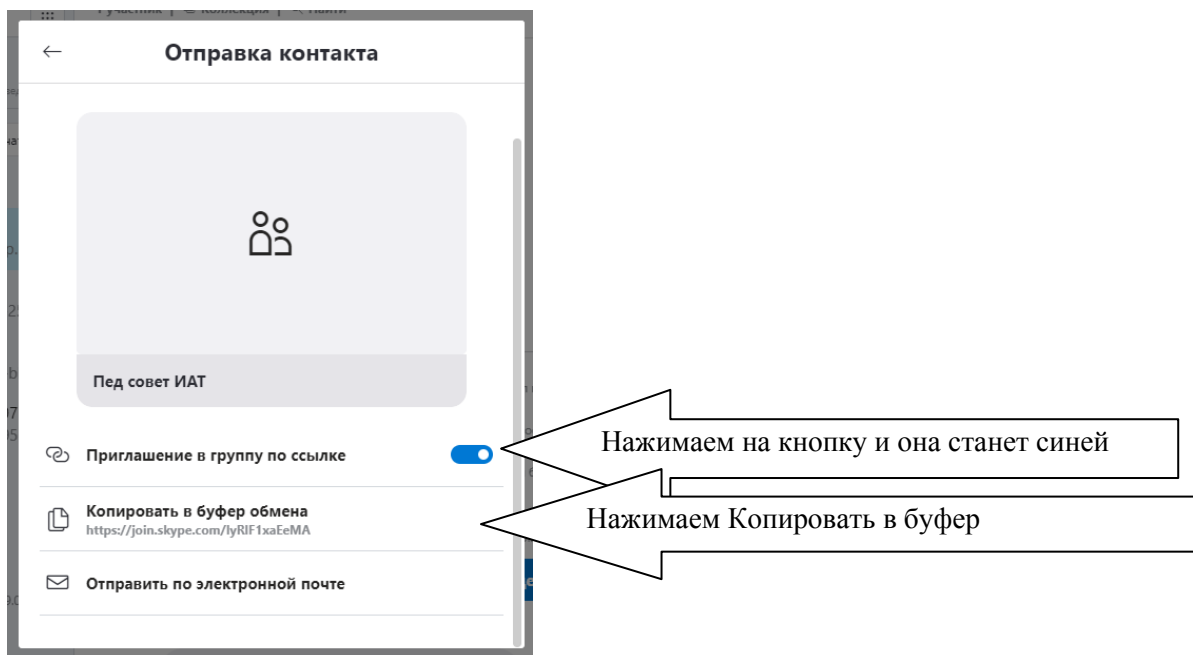
Или выбираем, если есть кто-то в списке



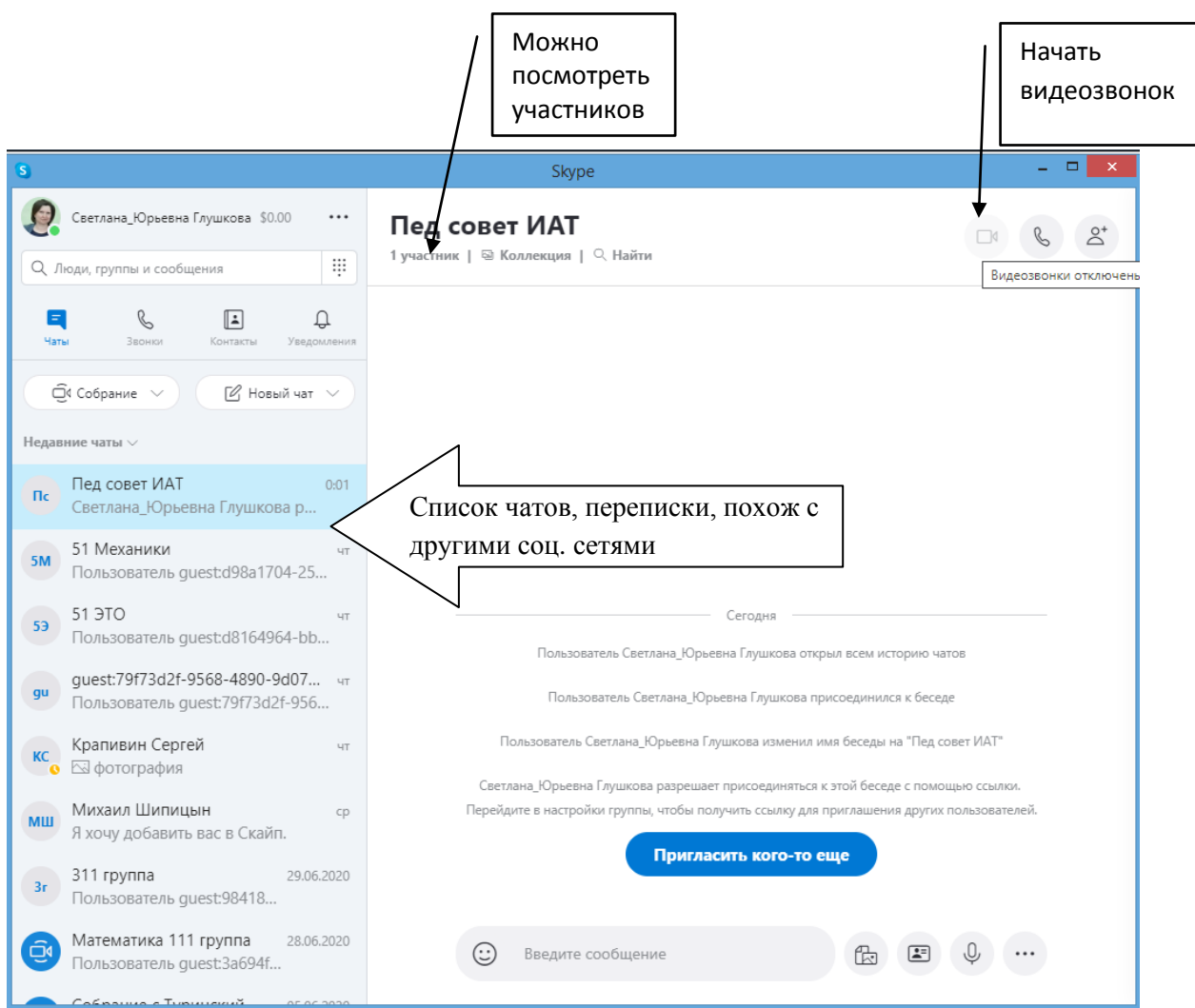
Нажимаем ПРИГЛАСИТЬ



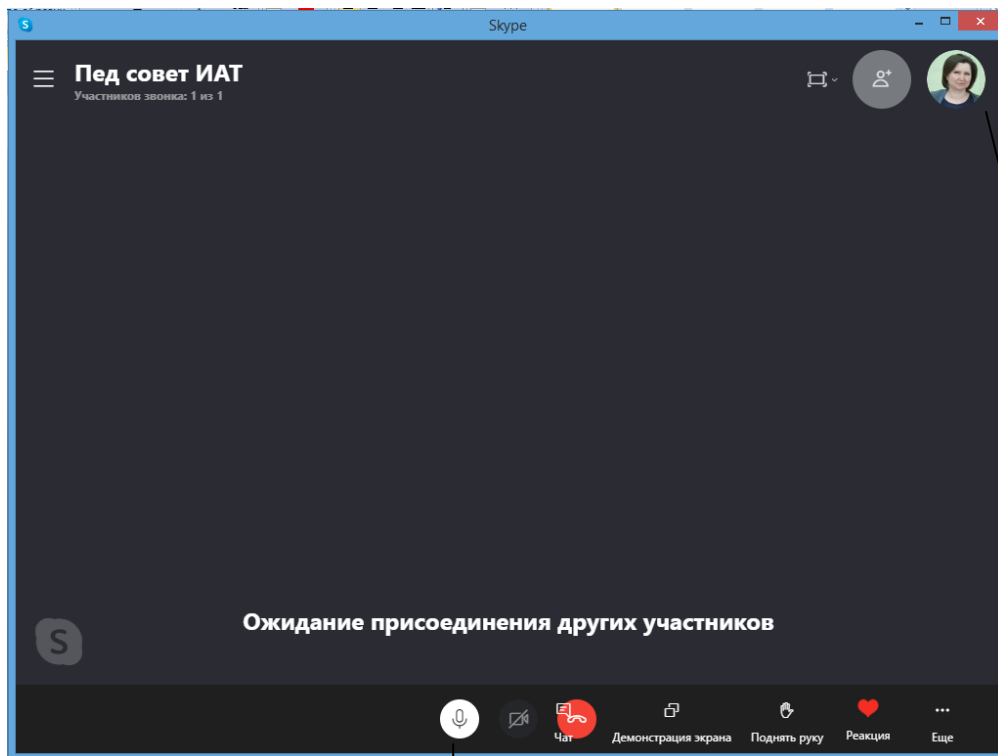
Нажимаем Ссылка для...



Ваше приглашение скопировано, теперь его можно отправить по почте, ВК или ватсап
По этой ссылке будут присоединяться к беседе.



При работе по видеозвонку можно отключать микрофон и камеру и только слушать



Кто
присутствует

Отключить
микрофон

Показ экрана,
смотреть
презентацию